

# 2020 정외1반 입반식 < 새내기 수강신청 >



제 39대 <일상> 집행부  
총괄 : 배움이음국

# 목차

1. 과목 고르기 QnA
2. 시간표 짜는 방법
3. 수강신청 하는 방법

## #1 과목 고르기 QnA

### 교양

1. 1학년 때 꼭 들어야 하는 교양
2. 핵심교양
3. 선택교양
4. 전공관련교양

### 전공

1. 전공필수
2. 전공선택

교양과 전공을 다음의 분류로 나눌 수 있습니다!

1-/학기에는 최대 19학점까지 들을 수 있으며, 전 학기 3.75이상이면 22학점까지 초과학점을 수강할 수 있습니다. 34학점을 들어야 진급할 수 있으므로, 한 학기에 17학점 이상을 수강하는 것을 권장 드립니다!

또한 1학년 전공필수/전공관련교양이 없는 정외과의 특성 상 2학년 이후로 전공을 듣게 되기 때문에, 1학년 시간표는 교양 위주로 채워 주시는 것이 좋습니다. 졸업요건인 2,3,4 교양들의 학점을 이때 채워주시면 됩니다.

## 교양

### 1. 1학년 때 꼭 들어야 하는 교양

#### 2. 핵심교양

#### 3. 선택교양

#### 4. 전공관련교양

1학년 때 꼭 들어야 하는 교양에는

"자유정의진리, Academic English, 1학년 세미나, 글쓰기, 정보적사고"가 있습니다. 이 중 자유정의진리, Academic English, 1학년 세미나는 1,2학기 모두 수강하여야 하며 글쓰기와 정보적 사고는 2학기에 수강하시면 됩니다.

\* 1학년 세미나는 이미 수강신청 되어있으니 따로 수강신청 하지 않으셔도 됩니다.

\* Academic English 분반은 각 단과대와 과반의 협의를 거쳐 추후 공지될 예정이오니, 정치외교학과 분반이 공지되고 난 뒤 해당 분반에 맞추어 수강 신청 해 주세요!

\* 영어시험 결과에 따라 고급반에 배정된 학우들은 Academic English 수업이 면제됩니다.

## 교양

1. 1학년 때 꼭 들어야 하는 교양

2. 핵심교양

3. 선택교양

4. 전공관련교양

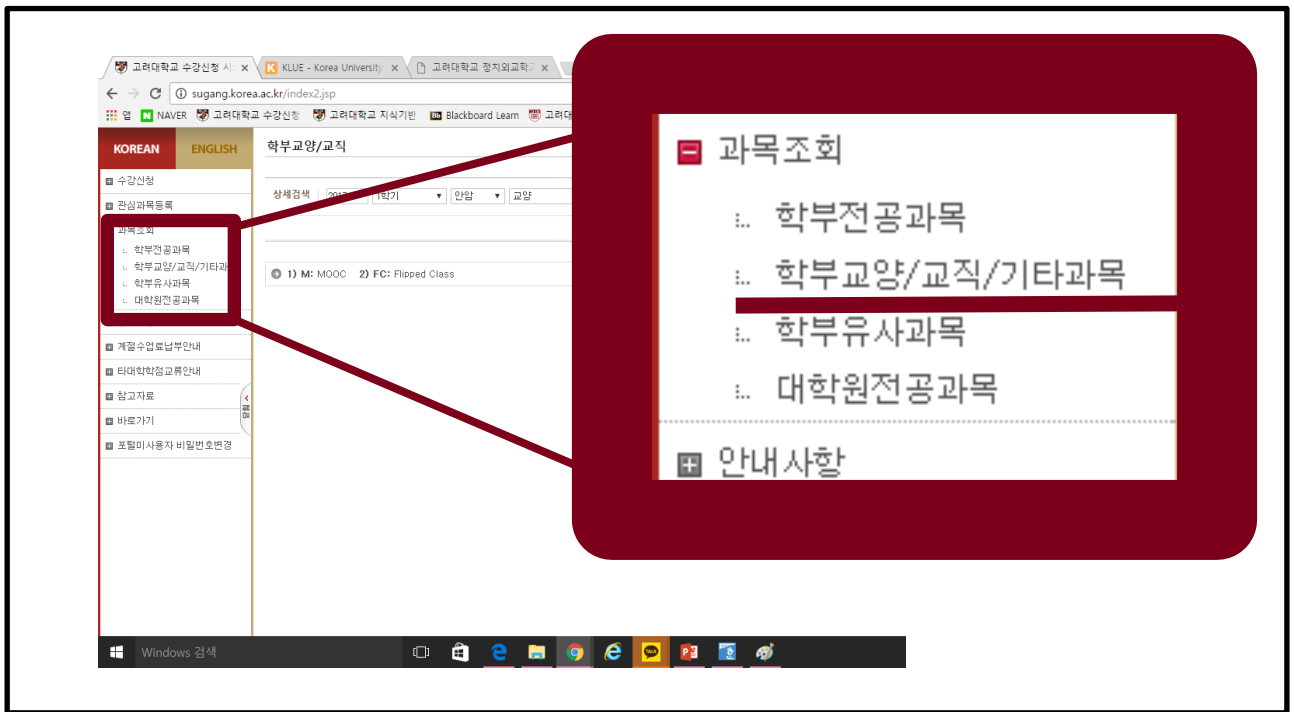
### 핵심교양은

[문학과 예술, 세계의 문화, 역사의 탐구, 윤리와 사상] 영역 중 1과목,  
[과학과 기술, 정량적 사고, 사회의 이해] 영역 중 1과목을 수강하여야  
졸업할 수 있습니다.

\* 핵심교양은 아니지만 졸업 전까지 일부 과목을 핵심교양으로 대체해  
인정받을 수 있습니다.

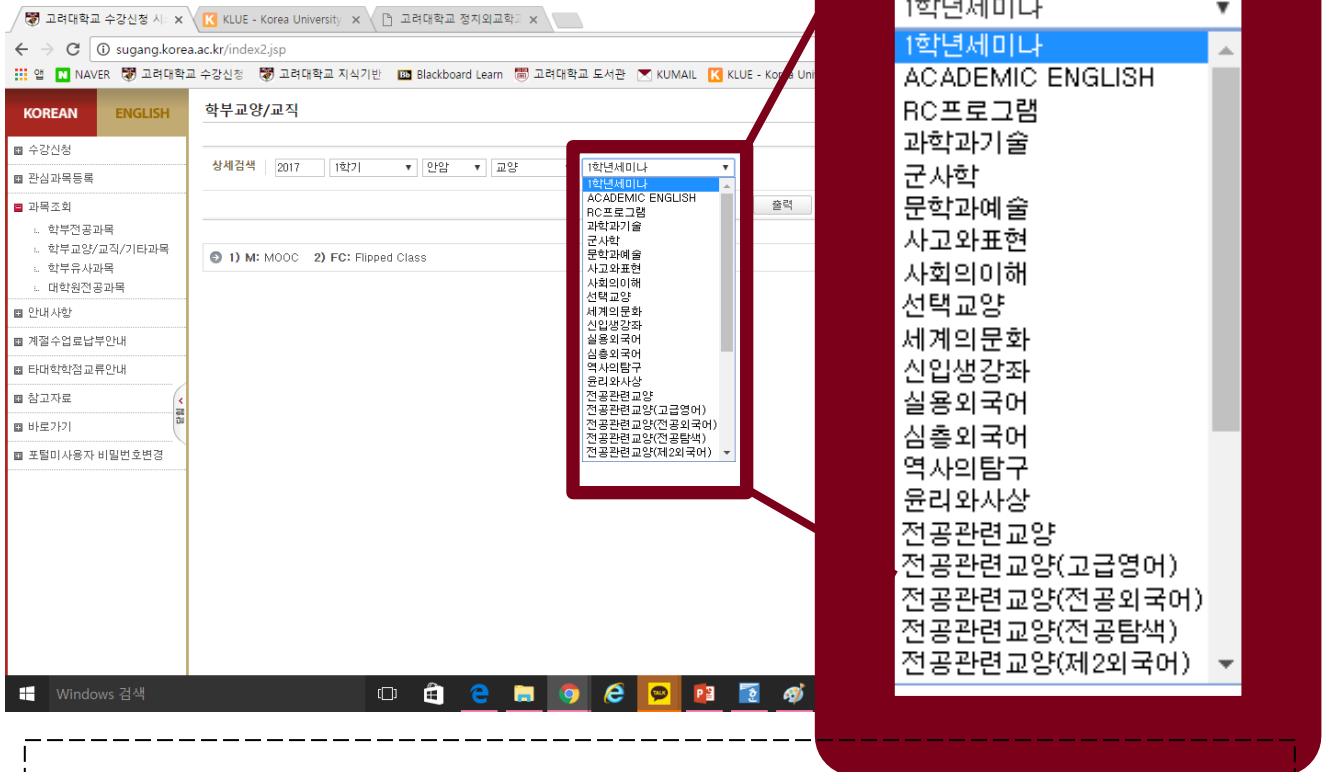
선택교양은 선택교양에 해당하는 과목 중에서 7학점 이상을 선택해 수강  
하시면 졸업요건이 충족됩니다.

전공관련교양은 전공관련교양에 해당하는 과목 중에서 6학점 이상을 선택  
해 수강하시면 졸업요건이 충족됩니다.



다음으로는 어떤 과목이 있는지 알아보는 방법입니다.

1. 고려대학교 수강신청 사이트에 접속해 로그인 하신 후, 학부교양/교직/기타과목 란을 선택하세요.



2. 1학년 세미나, 선택교양 등 각 영역을 선택하시면 해당 영역에 개설된 강의를 볼 수 있습니다.

# 전공

## 1. 전공필수

## 2. 전공선택

### 전공필수에는

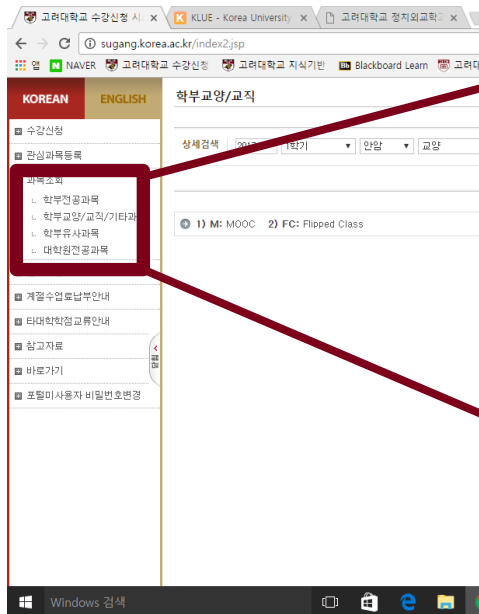
[비교정치개설, 한국정치론, 국제정치론, 서양근대정치사상]의 4개 과목이 있습니다. 졸업을 위해서는 이 4과목 중 2과목 이상을 이수하여야 합니다.

이외의 강의는 전공선택으로 분류됩니다.

전공 졸업 요구 학점은 전공필수 과목을 포함하여 36학점 이상입니다.

\* 교양과 전공을 포함하여 5개 이상의 영어강의를 들어야 하는데,  
이 중 3과목 이상을 전공에서 수강하여야 합니다.

Academic English 도 교양 영어강의로 인정됩니다.



## 과목조회

- 학부전공과목
- 학부교양/교직/기타과목
- 학부유사과목
- 대학원전공과목

## 안내사항

개설된 전공 과목을 확인하는 방법입니다.

고려대학교 수강신청 사이트에 접속 후, 학부전공과목을 선택해 주세요.

고려대학교 수강신청 사이트 (sugang.korea.ac.kr/index2.jsp)의 학부전공과목 조회 화면입니다.

상세검색: [2017] [1학기] [안암] [정경대학] [정치외교학과] [조회]

1) M: MOOC 2) FC: Flipped Class

컴퍼스	학수번호	분반	이수구분	교과목명	담당교수	학점(시간)	강의시간/강의실	상대평가	일원제한	대기	교원학생	출석확인자율화	무엇든시험	유학하기	1)M2)FC
안암	POLI213	00	전공선택	서양고대, 중세 정치사상	김병곤	3(3)	월(6) 정경관 202호 수(6) 정경관 202호	●	●						
안암	POLI221	00	전공선택	동북아국제관계론(영강)	ALEXANDROVA IORDANKA SASHEVA	3(3)	월(7-8) 정경관 503호 수(7-8) 정경관 503호	●	●	●					
안암	POLI228	00	전공선택	일본정치론(영강)	김현경	3(3)	월(3-4) 정경관 501호 수(3-4) 정경관 501호	●	●	●					
안암	POLI231	00	전공필수	국제정치론(16학년부터 전공필수)	현인택	3(3)	월(2) 정경관 101호 수(2) 정경관 101호	●	●						
안암	POLI233	00	전공선택	외교사	이종현	3(3)	월(1) 정경관 501호 수(1) 정경관 501호	●	●						
안암	POLI234	00	전공필수	비교정치개설(16학년부터 전공필수)	주철민	3(3)	월(2) 정경관 503호 수(2) 정경관 503호	●	●						
안암	POLI239	00	전공선택	의회와입법과정	이내영	3(3)	화(5) 정경관 101호 목(5) 정경관 101호	●	●						

학부전공과목 중 정경대학 - 정치외교학과를 선택 후  
개설된 과목을 확인해 주시면 됩니다.

# 강의 선택시 주의사항

본인의 수강 스타일, 강의 내용, 이동거리, 중간 기말 여부, 팀플, 과제 여부, 공부량, 교수님의 강의력, 시험 형식 등을 꼼꼼하게 따져보고 본인에게 유리한 과목을 찾으시면 됩니다!

이를 위해서

1. 강의계획서 열람
2. 클루 이용
3. 선배에게 물어보기 등의 방법을 사용할 수 있습니다.

## 1. 강의계획서 열람

KLUE - Korea University

수강신청 사이트

학부전공과목

상세검색 | 2017 | 1학기 | 인문 | 경영대학 | 정치외교학과 | 조회

출력 | 교시확인표

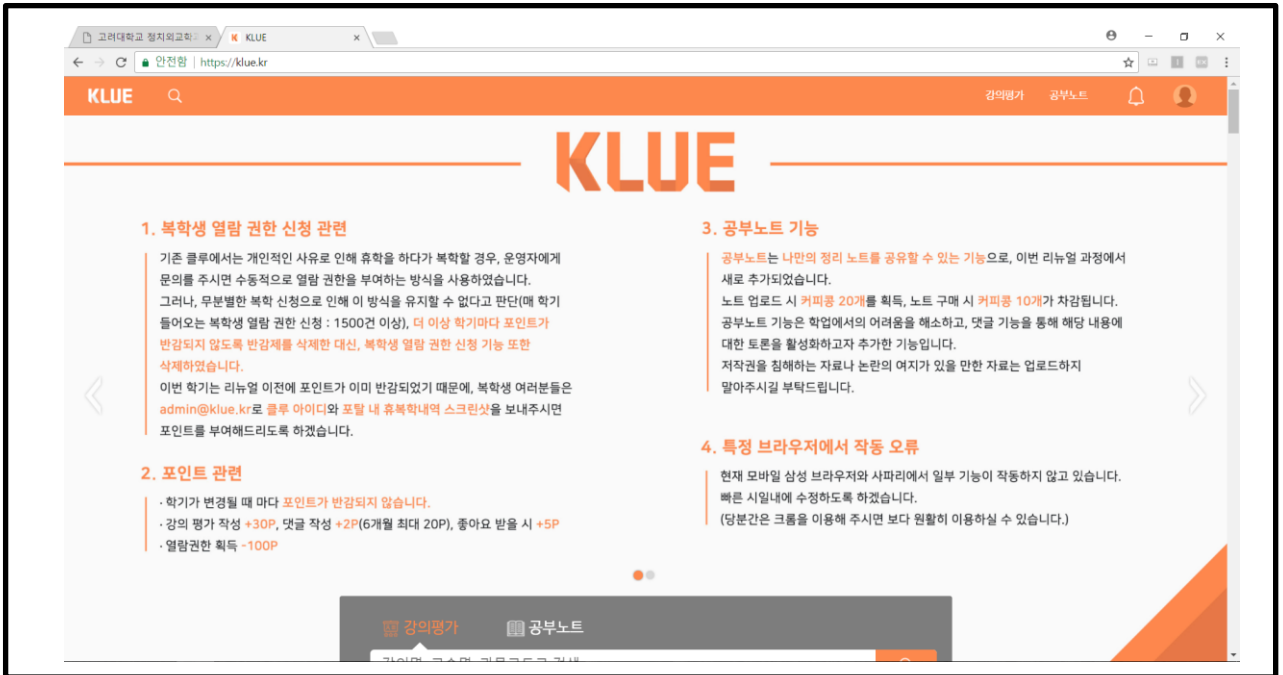
1) M: MOOC 2) FC: Flipped Class

캠퍼스	학수번호	분반	이수구분	교과목명	담당교수	학점 (시간)	강의시간 /강의과목	선행필수	인원제한	대기	교관학생	출석확인자율화	무엇부터시작	응답가능	1)M2)FC
	POL213		전공선택	서양고대, 중세 정치사상	김병곤	3( 3)	월(6) 정경관 202호 수(6) 정경관 202호	● ●							
	POL221		전공선택	동북아국제관계론(영강)	ALEXANDROVA JORDANKA SASHEVA	3( 3)	월(7-8) 정경관 503호 수(7-8) 정경관 503호	● ● ●							
	POL228		전공선택	일본정치론(영강)	김현경	3( 3)	월(3-4) 정경관 501호 수(3-4) 정경관 501호	● ● ●							
	POL231		전공필수	국제정치론(16학년부터 전공필수)	현인택	3( 3)	월(2) 정경관 101호 수(2) 정경관 101호	● ●							
	POL233		전공선택	외교사	이동현	3( 3)	월(1) 정경관 501호 수(1) 정경관 501호	● ●							
	POL234		전공필수	비교정치개론(16학년부터 전공필수)	주형민	3( 3)	월(2) 정경관 503호 수(2) 정경관 503호	● ●							
	POL238		전공선택	의회와입법과정	이내영	3( 3)	화(5) 정경관 101호 목(5) 정경관 101호	● ●							

수강신청 사이트 로그인 후, 학수번호를 클릭하여 강의계획서를 확인하실 수 있습니다.



## 2. 클루 이용



강의평가 확인을 위해 **클루**를 이용할 수 있습니다.

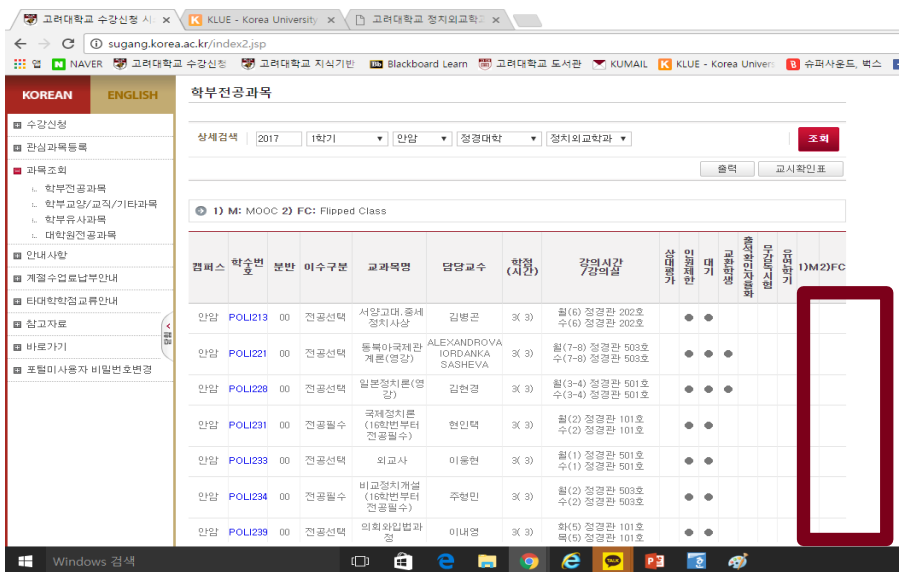
클루는 고려대학교 재학생들이 수강한 과목에 대해 남긴 수강후기를 모아 놓은 앱 입니다.

단, 한 학기 이상 재학 후 수강후기를 남겨야 열람권한이 부여되므로  
번선에게 부탁하셔서 클루를 이용하시기 바랍니다!


(klue. kr 로 검색하시면 나와요)

이외에도 외반의 N년차에게 강의가 어떠한지 물어보아도 좋겠죠!

## 조심! 강의 T0 확인하기



고려대학교 수강신청 사이트 로그인 후 과목을 검색하면 해당 강의의 마감  
현황을 찾아볼 수 있습니다.



고려대학교 인트라... — □ ×


① sugang.korea.ac.kr/lecture/LecLmtInfo.i

## 수강신청 마감현황

학수번호: HOKA122-00

학년	신청	제한
1 학년	0	-
2 학년	02	-
3 학년	65	-
4 학년	40	-
교 환학생	4	-
대 학원생	0	-
전체	191	150

닫기



고려대학교 인트라...

[sugang.korea.ac.kr/lecture/LecLmtInfo](http://sugang.korea.ac.kr/lecture/LecLmtInfo)

## 수강신청 마감현황

학수번호: GES0101-00

학년	인원	총인원
1 학년	0	148
2 학년	226	74
3 학년	147	74
4 학년	140	74
교환학생	0	0
대학원생	0	-
전체	513	370

보기

하년별로 T0가 있는 경우와, 없는 경우가 있습니다.

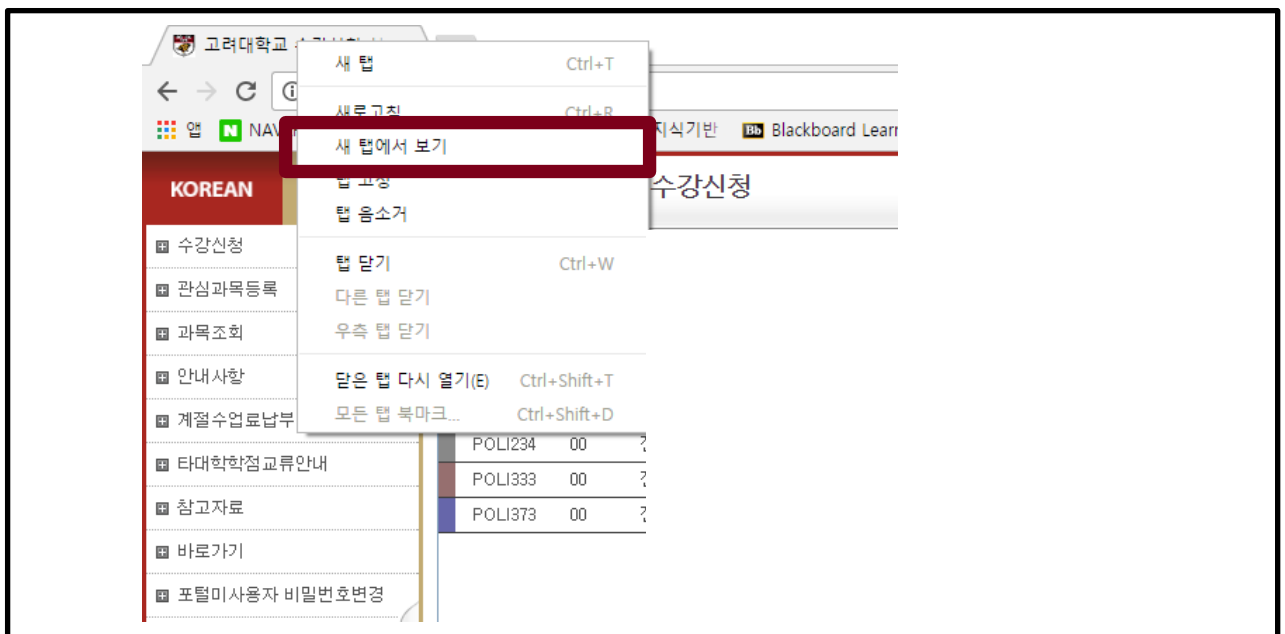
정원보다 신청인원이 많더라도 학년별 TO가 있다면 수강신청 해볼 여지가 있지만, 정해져 있지 않다면 새내기 수강신청 당일, 이미 마감되어있을 확률이 높으니 이를 꼭 고려해주세요. (왼쪽은 X, 오른쪽은 O)

## #2. 시간표 짜는 방법

휴대폰 어플인 **에브리타임**과 컴퓨터 프로그램인 **쿠타임**을 이용하는 방법이 있습니다.

## #3. 수강신청 하는 방법

1. 크롬으로 수강신청 사이트에 접속합니다. (팝업 차단이 쉽습니다.)
2. 로그인을 한 뒤 수강신청 페이지에 접속합니다.



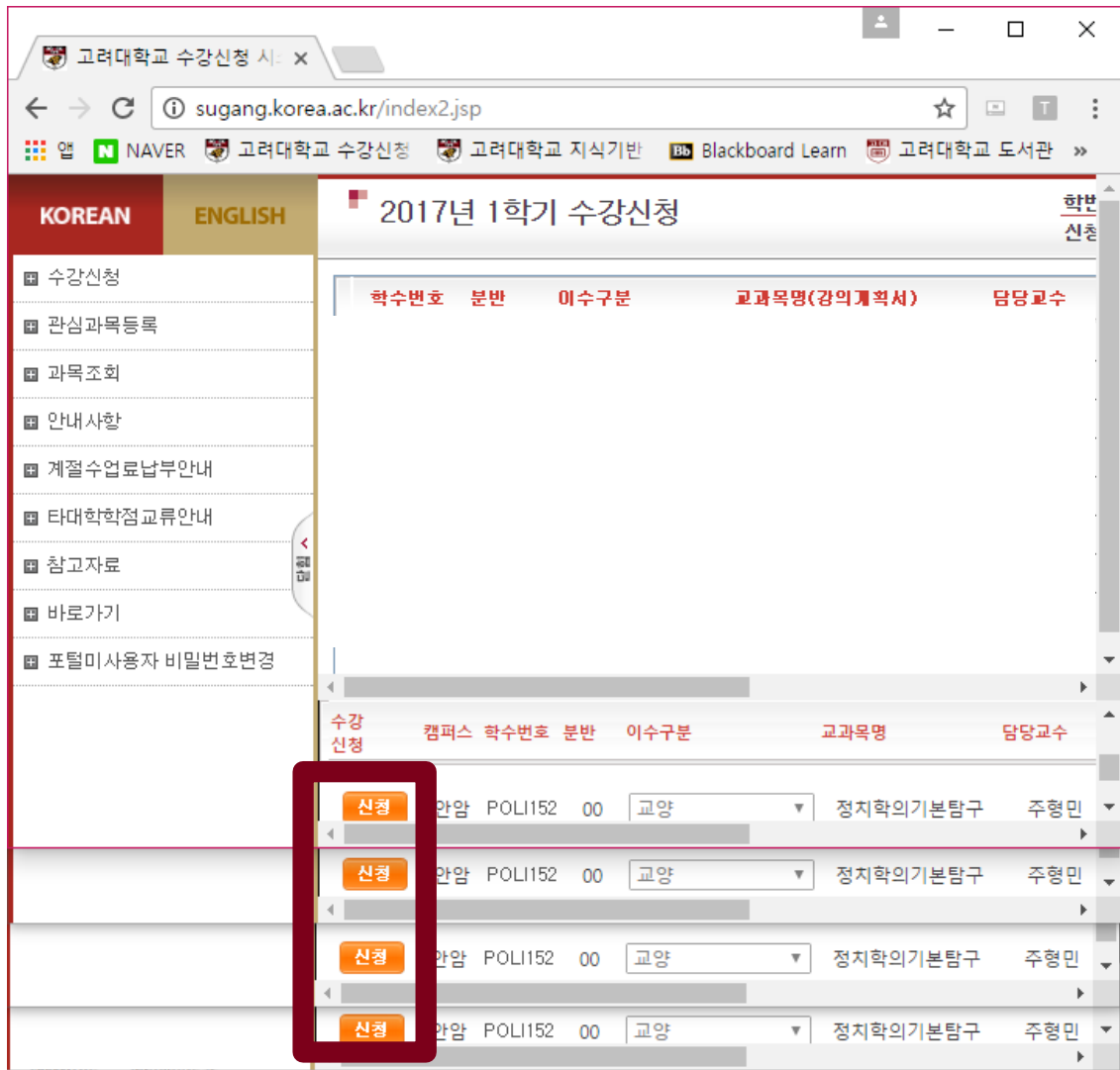
3. 크롬의 '새 탭에서 보기' 기능을 이용하여 현재 로그인 된 수강신청 페이지 탭을 수강신청 할 과목 수만큼 만들어 놓습니다.
4. 각 탭에 자신이 수강신청 할 과목들을 미리 검색해 놓습니다.

수강신청 할 과목은 학수번호로 검색할 수도 있고,  
내 관심강의에서 신청할 수도 있고,  
개설과목을 검색하여 신청할 수도 있습니다.

5. 이제 클릭을 준비할 차례입니다!

클릭하는 방법에는 크게 두 가지 방법이 있는데요, 연습해보고 편하신  
방법으로 선택하시면 됩니다.

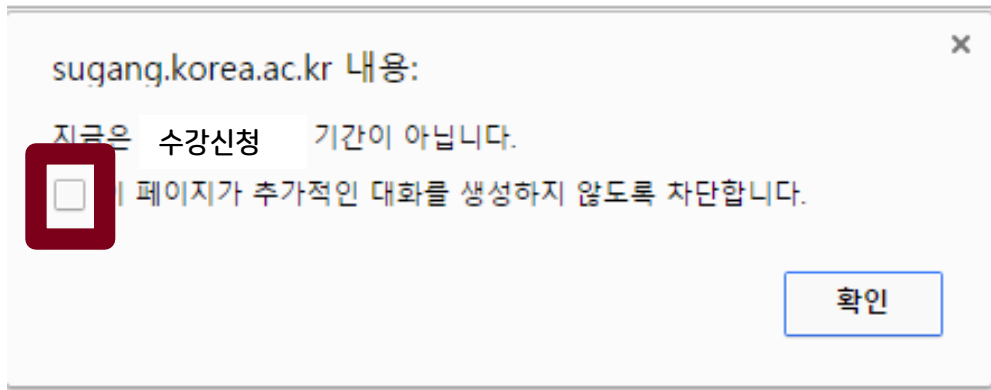
먼저 탭을 여러 개 만들어 놓으신 뒤,  
시간이 되면 **C**태 키를 누른 상태에서 신청 버튼을 클릭하고 **Tab** 키를 누르  
는 과정을 빠르게 반복하시면 됩니다. (마우스는 움직이지 않아요)



두 번째 방법은 마우스를 빨리 움직이는 방법입니다.

신청 버튼을 가까이 붙여놓고, 빠르게 신청 버튼을 클릭해주시면 됩니다.

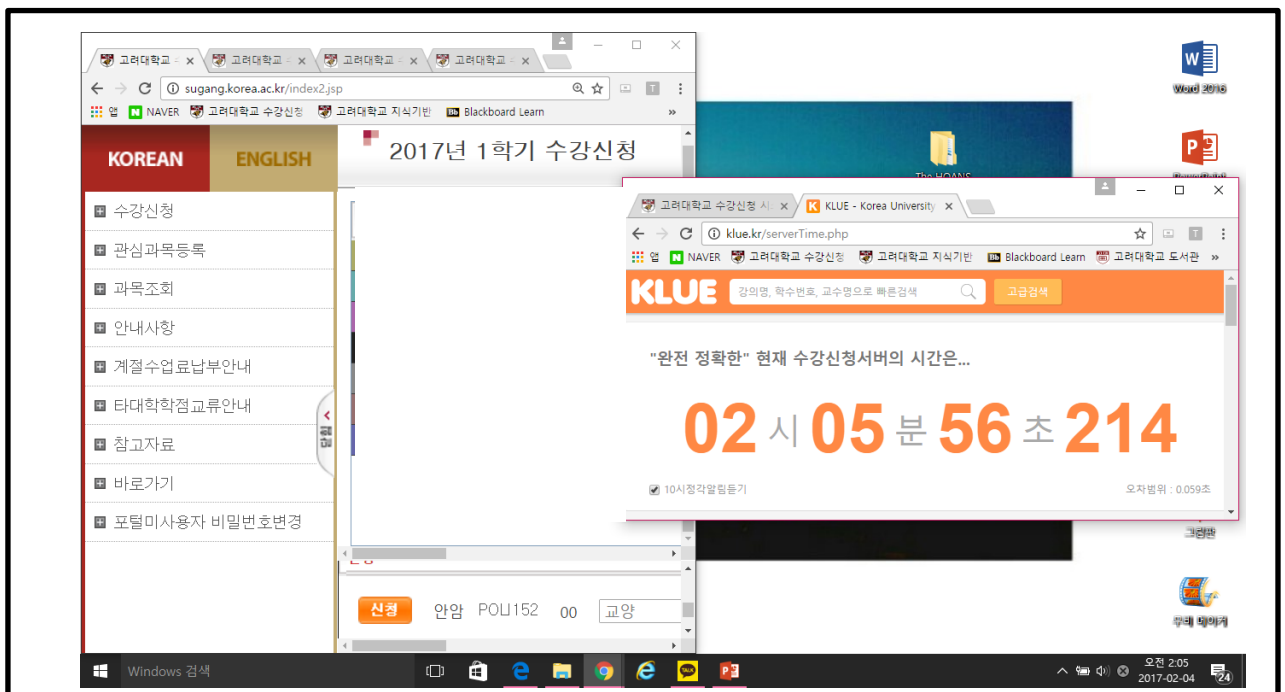
수강신청은 타이밍이기에, Time Navyism 이나 쿠클루 시계 등을 이용해  
정확한 서버 시간을 옆에 띄워 놓고 수강신청 해 주시면  
훨씬 편리하게 수강신청을 진행하실 수 있습니다!



클릭을 여러 번 반복하는 경우 이런 팝업창이 뜹니다.

이 창에서 저 표시한 부분을 체크하시고 확인을 누르시면 해당 팝업창이 다시 뜨지 않습니다.

수강신청날 정각이 되기 전, 해당 부분을 체크하셔서 팝업창이 뜨지 않도록 해 주세요!



수강신청 당일, 컴퓨터를 세팅 완료한 모습입니다!

이제 수강신청 설명이 모두 끝났습니다!

마지막으로, 다음 사항을 강조하고자 합니다.

1. 광클 전, [이 페이지가 추가적인 ~] 팝업창 뜨지 않도록 설정하기

2. 자동 로그아웃 조심하기

- 로그인 후 10분 동안 아무것도 클릭하지 않으면 자동 로그아웃 됩니다.  
각 탭마다 돌아다니면서 클릭 해주세요.

3. 중복 로그인 조심하기

- 휴대폰 & 컴퓨터, 컴퓨터 & 컴퓨터 등 모든 종류의 중복 로그인이 불가능합니다. 이 점 유의해 주세요.

4. 광클하고 첫 페이지로 돌아갔을 경우, 다시 신청 버튼 누르지 않기

- 다시 누를 경우, 순서가 리셋 됩니다. 절대 다시 누르지 마세요.

# 일상 집행부 배움이음국 새내기 수강신청 피드백 **오픈카톡방 운영**

1. 수강신청에 어려움을 겪으실 수 있는 정외1반 20학번 여러분을 위해 일상 집행부 배움이음국에서 **수강신청 피드백 오픈카톡방**을 운영합니다!
  2. 단체 카톡방에 공지될 오픈카톡방 링크를 이용해서서 문의해주세요.
  3. 원활한 피드백을 위해 **가이드라인**을 제공할 예정입니다.  
새내기 여러분께서는 **해당 가이드라인을 먼저 참고하신 뒤, 피드백을 요청**하시면 보다 빠른 시간 내에 피드백을 받으실 수 있습니다.
  4. 일반적인 질문 (ex. 45분 안에 점심 먹을 수 있나요?)은 횟수 제한 없이 문의 가능합니다.
- 단, 완성된 시간표 피드백은 부득이하게 **1인 2회로 제한**하게 되었습니다.
- 더 많은 수의 학우들이 피드백을 받을 수 있도록 하기 위한 것이니 양해 부탁드립니다.
- 물론, 뽀선배나 다른 N년차에게 피드백을 요청하셔도 됩니다 ☺